

# BKS-Portal.rlp

Portal für den Brand- und Katastrophenschutz



## WEBSEMINAR EINSTIEG IN DAS BKS-PORTAL.RLP

27.02.2022



Rheinland-Pfalz

MINISTERIUM DES INNERN  
UND FÜR SPORT



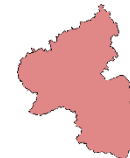
Rheinland-Pfalz

AUFSICHTS- UND  
DIENSTLEISTUNGSDIREKTION



Rheinland-Pfalz

FEUERWEHR- UND  
KATASTROPHENSCHUTZ-  
AKADEMIE

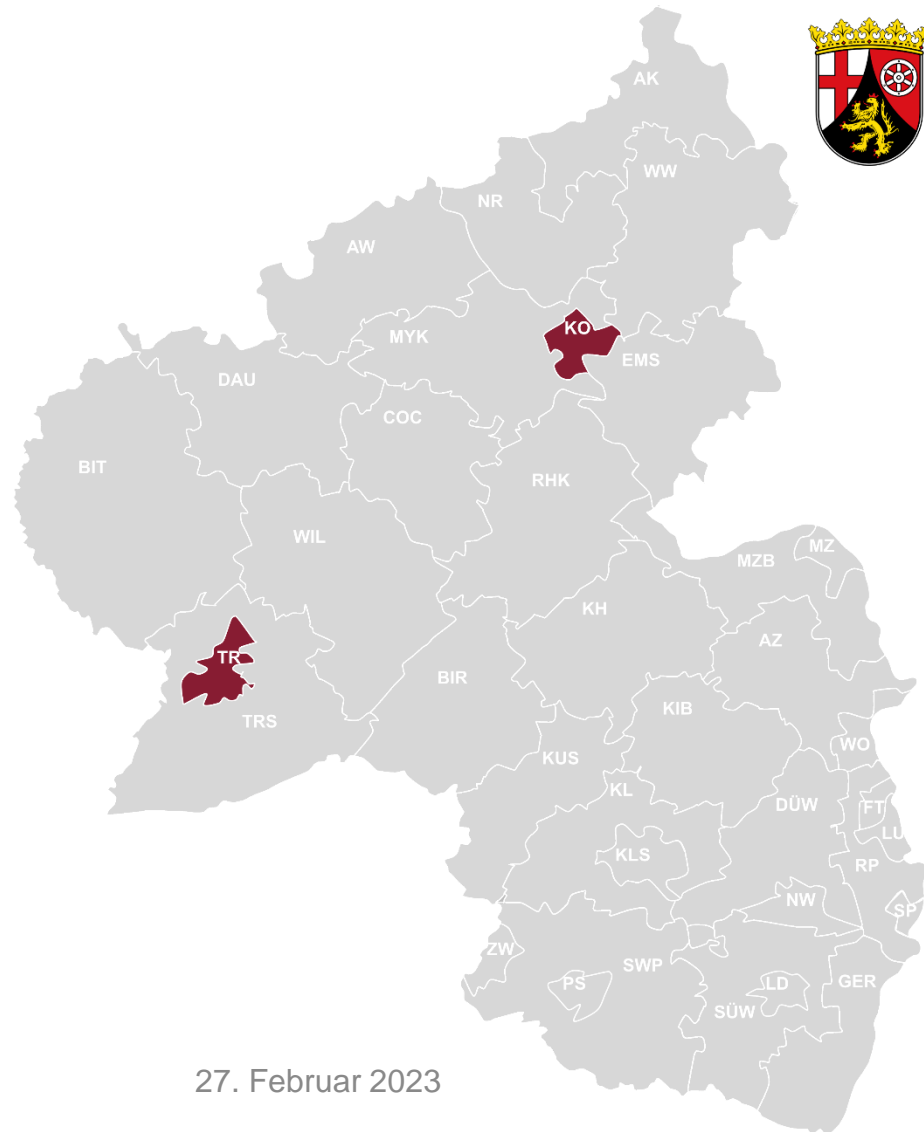


Kommunale  
Partner



**uk** universität  
koblenz  
weiter:denken

# ORGATEAM DES WEBSEMINARS



**Arnd  
Witzky**



**Rheinland-Pfalz**  
MINISTERIUM DES INNERN  
UND FÜR SPORT



**Bernd  
Dochow**




**Rheinland-Pfalz**  
AUFSICHTS- UND  
DIENSTLEISTUNGSDIREKTION



**Jessica  
Schumacher**

**uk universität  
koblenz**  
weiter:denken



**Flemming  
Götz**

**uk universität  
koblenz**  
weiter:denken

# HINWEIS AUF DIE AUFNAHME



- Dieses **Webseminar** wird durch das BKS-Portal.rlp Team **aufgezeichnet**. Teilnehmende bitten wir, keine eigenen Aufzeichnungen anzufertigen (Foto, Audio, Video, etc.). Bildrechte und das Recht auf Weiterverbreitung verbleiben beim BKS-Portal.rlp Team.
- Die **Teilnehmerliste** (links) wird in der Aufzeichnung **anonymisiert** dargestellt, sodass eine **anonyme Teilnahme möglich** ist. **Fragen im Chat** oder per Audio- / Videoübertragung werden **nicht anonymisiert**.
- Mit der **Teilnahme** an diesem Webinar erklären Sie sich mit den oben genannten **Bedingungen einverstanden**.

# AGENDA

1 - Projekt BKS-Portal.rlp

2 - Überblick der Struktur

3 - Überblick der Module

4 - Live Demo – Grundlegende Prozesse

5 - Hilfen (Benutzerhandbuch und Videoanleitungen)

6 - Fragen und Antworten

# BKS-Portal.rlp

Portal für den Brand- und Katastrophenschutz

## 1 – Projekt BKS-Portal.rlp

# 1 - PROJEKT BKS-PORTAL.RLP

## Das Portalteam



Prof. Dr. Maria A. Wimmer  
(UniKo)



Arnd Witzky  
(Mdl)



Stefan Brendel  
(Mdl)




Matthias Lemgen  
(LFKA)



Bernd Dochow  
(ADD)



Carsten Spies  
(ADD)



Heiko Schweig  
(ADD)



Jessica Schumacher  
(UniKo)



Wojciech Kwasnik  
(UniKo)



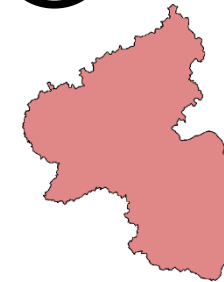
Uwe Berg  
(UniKo)



Flemming Götz  
(UniKo)



Kim Ballmes  
(UniKo)

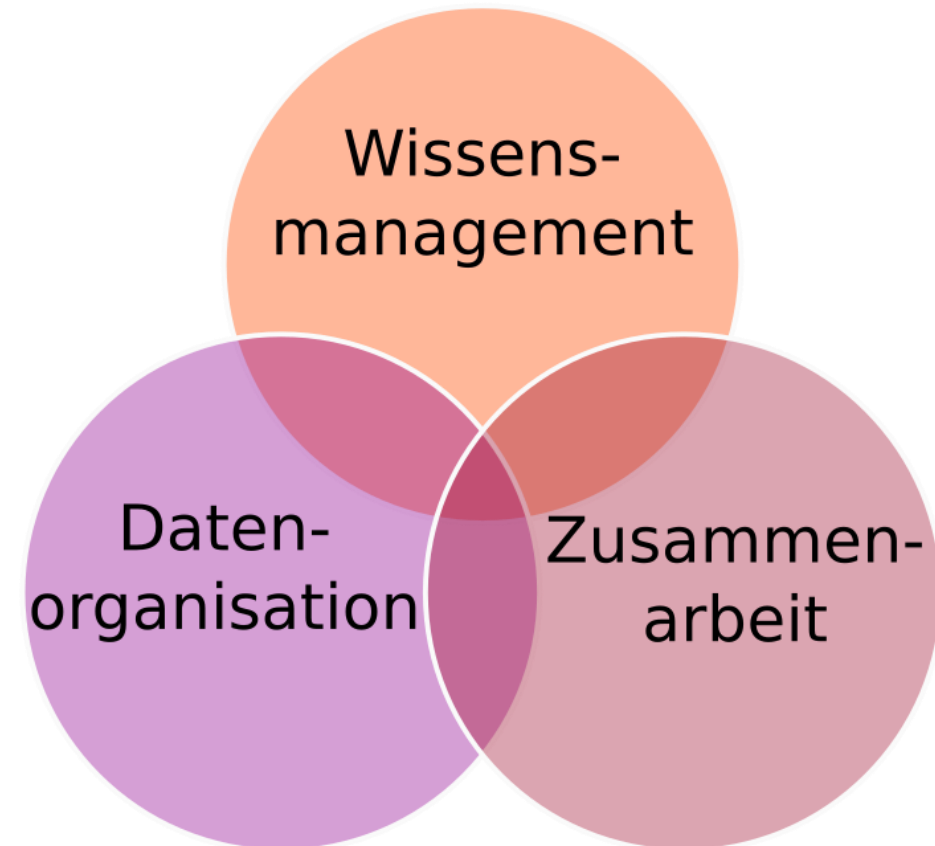


Kommunale  
Partner

# 1 - PROJEKT BKS-PORTAL.RLP

## Ziele des Portals

- Aufwendig erworbenes **Wissen** soll **gebündelt** und allen Aufgabenträgern des Brand- und Katastrophenschutzes **zugänglich** gemacht werden
- Web-Portal-Lösung zur **Kommunikation und Zusammenarbeit** zwischen ehrenamtlichen und öffentlichen Aufgabenträgern
- **Schneller** und dennoch **sicherer Zugang** (gerade für ehrenamtliche Mitarbeiter im Brand- und Katastrophenschutz)





# 1 - PROJEKT BKS-PORTAL.RLP

## Hintergründe zum Projektstart

### Start bis Pilotbetrieb 2014 /-17

- ➞ **2009/-10 Start EVUS II / Zentrale Datenplattform**  
CeBIT 2011: BKS/Polizei-Online BW-Studie Basis  
Microsoft Office Sharepoint 2007 Beteiligung  
Personalvertretung, Datenschutz, Update MOSS-2010
- ➞ **Version 1.0 für CeBIT 2013,**  
**Freischaltung zum „Online Test“**  
Sommer / Herbst 2014 „Ressourcenoptimierung“,  
Aufnahme Pilotbetrieb, Schulung Multiplikatoren  
2015/-16: Ausbau (Erweiterung Module,  
Benutzerverwaltung, Anwenderschulung, Lastbetrieb)
- ➞ **2017 Erweiterter Pilotbetrieb**  
Personalfragen, Klärung Hardwarestandorte  
Vertragsfestschreibung mit LDI und UNI Koblenz-  
Landau





# 1 - PROJEKT BKS-PORTAL.RLP

## Hintergründe zum aktuellen Wirkbetrieb

## Wirkbetrieb ab 2018

- ➞ **Januar 2018 - Aufnahme Wirkbetrieb**  
Umzug Serverlandschaften inkl. Penetrationstests, Portalworkshop 2018
- ➞ **2019/-2021 - Verantwortlichkeiten Orgaportale,**  
Moduleinsatz, Entwicklung, Support
- ➞ **Ab Frühjahr 2020 - Aufgrund Corona forcierte**  
Neuentwicklung von Modulen im Dialog mit Praxis:  
Webkonferenz, Lage-Modul und Lernplattform...  
Sommer 2021 – Modul-Einsatz bei „Ahr-Hochwasser“
- ➞ **Ab 2022 Freischaltung weiterer Module:**  
Einsatzberichtswesen, Dig. KatSplan, ZUSY Web;  
Workshops, Öffentlichkeitsinfo etc.

**Stand Februar 2023** – rund 20.000 registrierte User  
27. Februar 2023 <https://bks-portal.rlp.de>



# 1 - PROJEKT BKS-PORTAL.RLP

## Das Portal in Zahlen (Stand Februar 2023)

### Aufgabenträger mit öffentlicher Seite im Organisationsbereich des BKS-Portal.rlp\*

- Über 300 staatliche / kommunale Organisationsportale
- Über 1200 geschützte Räume
- Rund **20.000** registrierte Nutzer:innen
- Zzt. bis zu 2.000 eindeutige Besucher:innen pro Tag
- Clients: ca. 1/3 mit mobilen Geräten, 2/3 Desktop



\*davon unabhängig werden verschiedene Dienste und Module genutzt

# 1 - PROJEKT BKS-PORTAL.RLP

## Formale Strukturen

a)

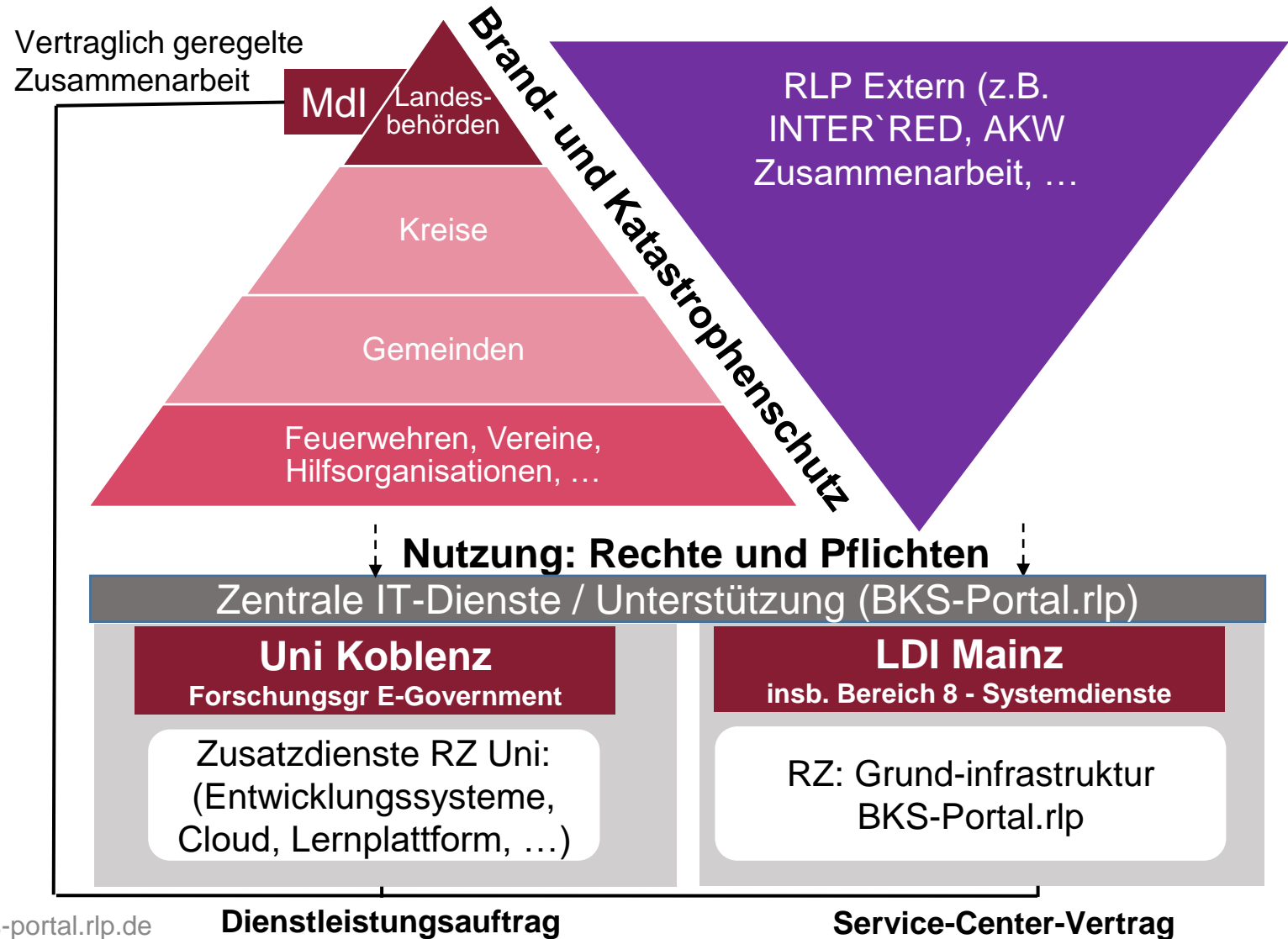
### Vertragsregelungen

Mdl - LDI, Mdl - Uni Koblenz

-> deckt kommunale Nutzung mit ab

-> keine individuellen

Auftragsdatenverarbeitungsverträge  
notwendig



# 1 - PROJEKT BKS-PORTAL.RLP

## Formale Strukturen

a)

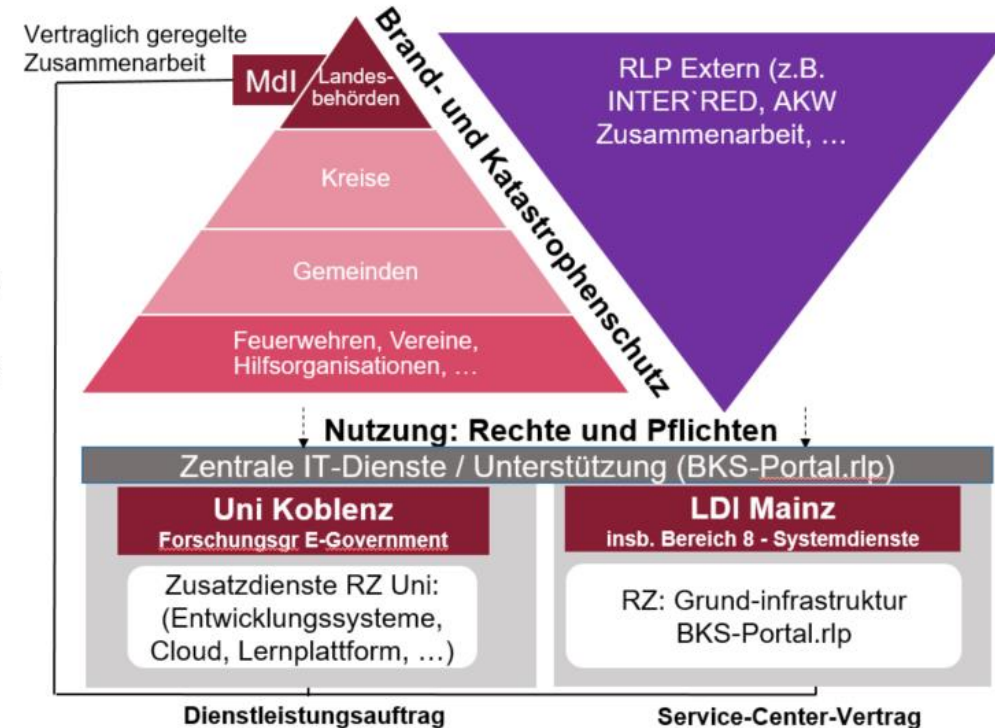
### Vertragsregelungen

MdI - LDI, MdI - Uni Koblenz

-> deckt kommunale Nutzung mit ab

-> keine individuellen

Auftragsdatenverarbeitungsverträge  
notwendig



b)

### Individualregelungen

MdI – Nutzende

(Nutzungsbedingungen)

-> Registrierung

-> Annahme Rolle Unteradmin

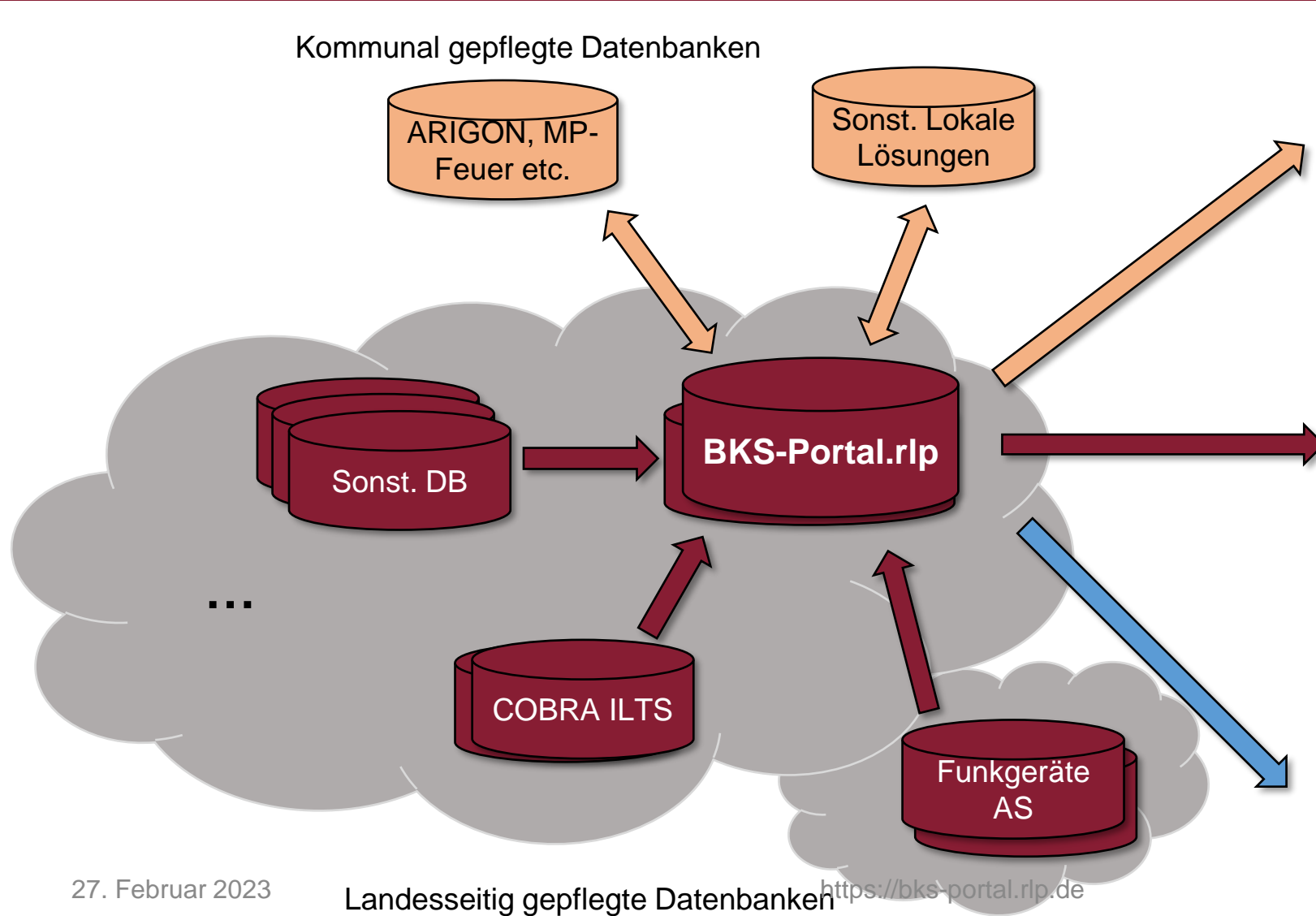
### Organisatorische und Datenschutzrechtliche Regelungen:

<https://bks-portal.rlp.de/datenschutz>

# 1 - PROJEKT BKS-PORTAL.RLP

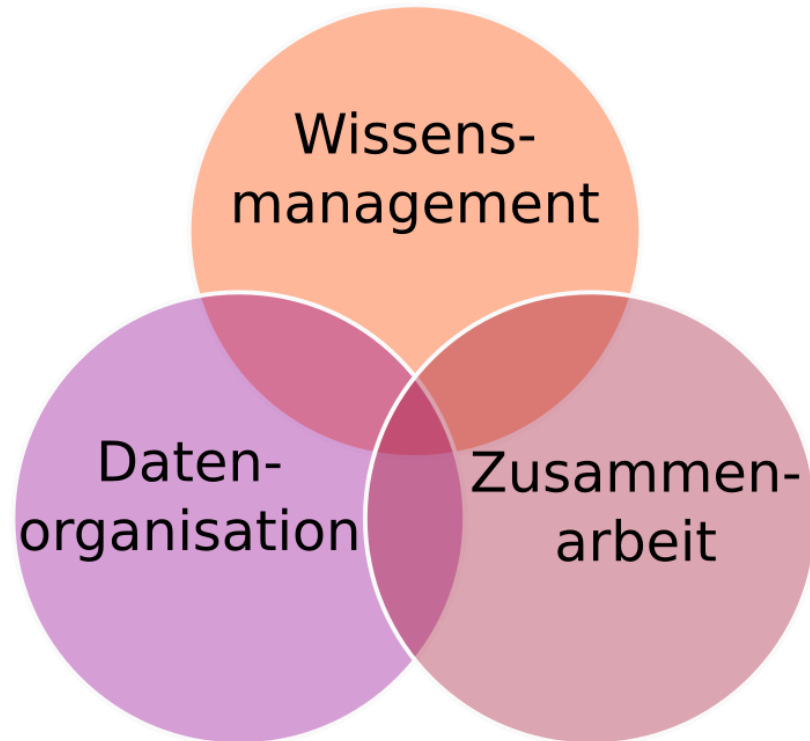
## „Datenvernetzung“ im BKS als zentrale Aufgabe

DATENQUELLEN



DATENNUTZUNG



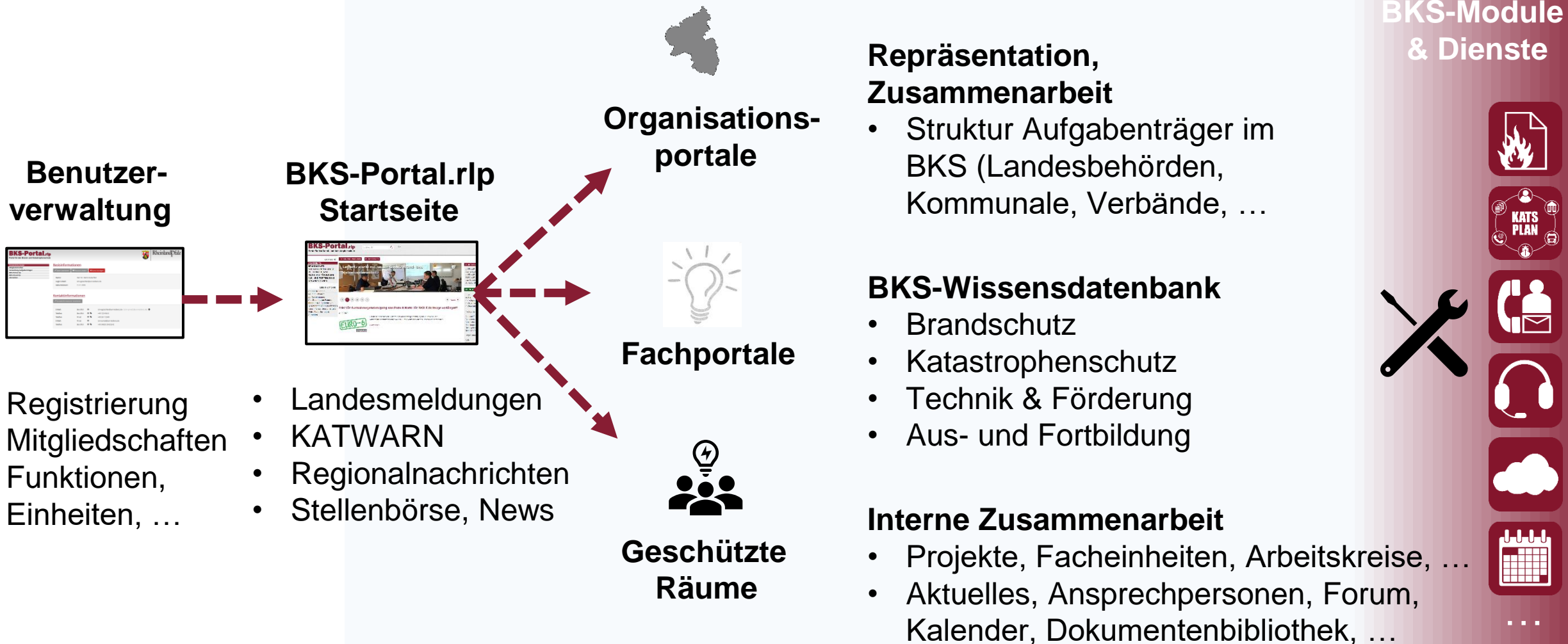






## 2 – Überblick der Struktur



# 2 – ÜBERBLICK DER STRUKTUR

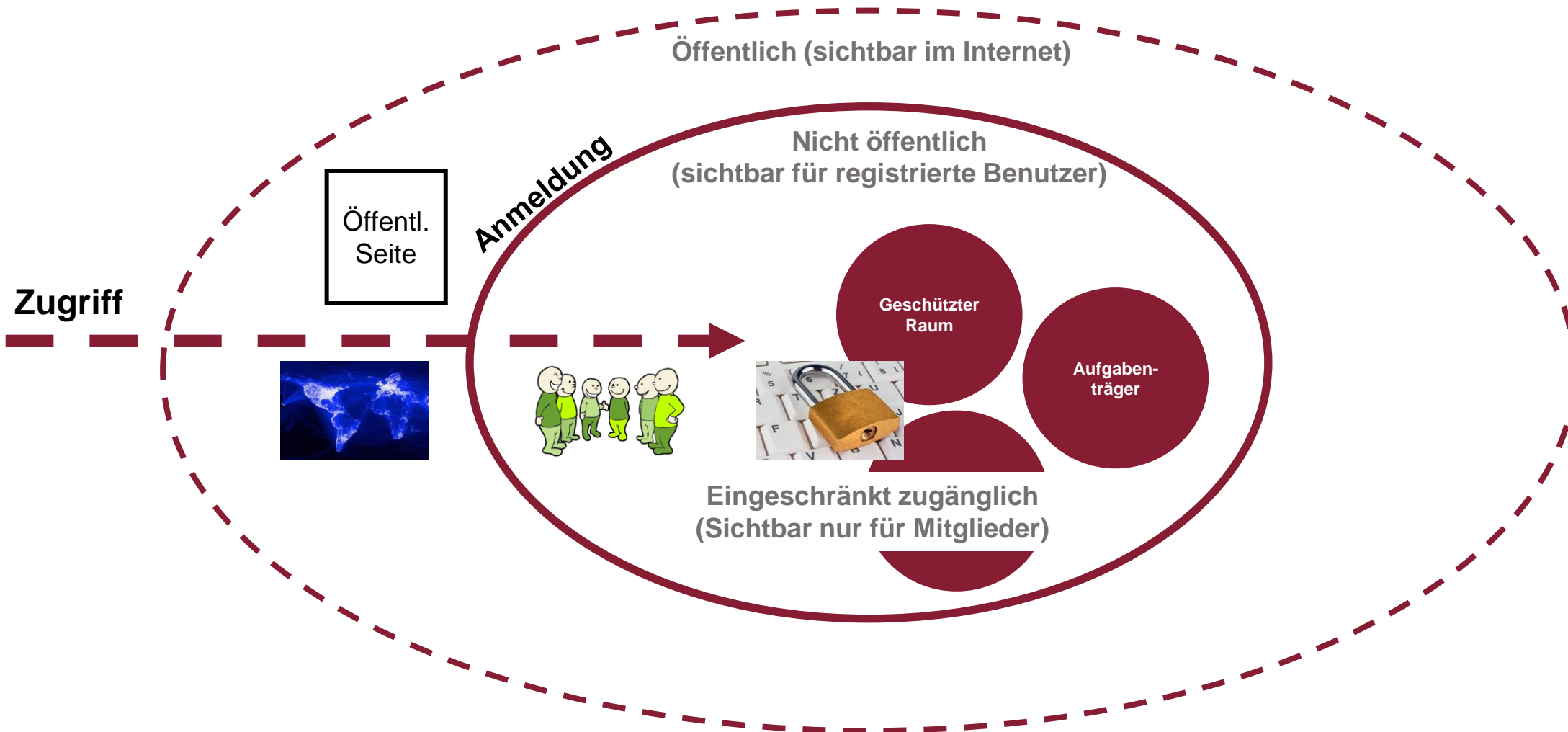
## Bereiche im Portal



Einsatzbereich	Modul																				
	Benutzerverwaltung	Dokumente	Chat, Gruppenkonferenz	Webkonferenzen	Lernplattform	Aktuelles-Meldungen	Fachportale/Abo	Organisationsportale	Erreichbarkeiten	Basisdaten	Dokumentenbibliothek	Kalender	Aufgabenliste	Forum	Webformulare	Einsatztagebuch	Lagemeldung & -modul	Kreisausbildungsmodul	Katastrophenschutzplan	Einsatzberichte	ZuSy / Förderwesen
Dienst						Portal															
Verwaltungsarbeit	✓	✓	✓			✓	✓	✓	✓		✓	✓	✓	✓	✓		✓	✓	✓	✓	✓
Infomngmt.	✓	✓	✓	✓		✓	✓	✓	✓	✓	✓	✓	✓	✓	✓	✓	✓	✓	✓	✓	✓
Alarm- und Einsatzplanung		✓	✓				✓	✓	✓	✓	✓		✓	✓			✓		✓		
Einsatzunterstützung		✓	✓			✓		✓	✓	✓	✓		✓	✓		✓	✓		✓	✓	
Ausbildung		✓	✓	✓	✓	✓	✓	✓	✓		✓	✓	✓	✓	✓			✓			

# 2 – ÜBERBLICK DER STRUKTUR

## Berechtigungskonzept: Sichtbarkeit / Zugriff



# 2 – ÜBERBLICK DER STRUKTUR

## Berechtigungskonzept: Rollen und Funktionen

(Rollen im Portal)

-> unabhängig von Berechtigungen anderer Dienste (z.B. Cloud, Lernplattform)



+ Verschiedene Modul-Berechtigungen sind mit BKS-Funktionen verknüpft

- Funkgeräteverwaltung
- Einsatzberichtswesen
- Förderwesen / ZuSy
- ...



# 2 – ÜBERBLICK DER STRUKTUR

## Startseite: Zentraler Zugang zu Portalbereichen

Startseite  
Fachportale  
Organisations-  
bereich

Schnellzugriff auf  
Funktionen  
(nur angemeldet  
sichtbar)

**BKS-Portal.rlp**  
Portal für den Brand- und Katastrophenschutz

<https://bks-portal.rlp.de>

 **Rheinland-Pfalz**

Anmelden /  
Abmelden

HAUPTMENÜ

**STARTSEITE**  
BRANDSCHUTZ  
KATASTROPHENSCHUTZ  
RETTUNGSDIENST  
TECHNIK & FÖRDERUNG  
AUS- UND FORTBILDUNG  
ORGANISATIONEN

MEINE AKTIONEN

Abonnierte Inhalte  
Geschützten Raum beantragen  
Raum / Orga. Bereich ändern  
Webkonferenzraum buchen  
Web-/Musterformulare  
Abmelden



Lewentz stärkt mit neuem Gesetz Brand- und  
Katastrophenschutz

1 2 3 4 5 6

« Pause »

### Empfehlung neue Dienstbekleidung Feuerwehr

04.12.2020



Innenministerium und kommunale Spitzenverbände begrüßen die vom Landesfeuerverband entwickelte Empfehlung für eine einheitliche Dienstbekleidung der Feuerwehr. Sie weisen darauf hin, dass die derzeit genutzte und intakte Dienstkleidung nicht sofort ausgetauscht werden muss.

Weiterlesen

### Erfolgreicher Auftakt der Digitalen Alarmierung im Leitstellenbereich Kaiserslautern

23.11.2020



Nachdem das Gros der Sende- und Empfangsstationen des digitalen Alarmierungsnetzes in den Landkreisen Kusel, Kaiserslautern, dem Donnersbergkreis und der Kreisfreien Stadt Kaiserslautern errichtet ist, wurde das Netz in der vergangenen 44. Kalenderwoche einem dreitägigen umfangreichen Test unterzogen.

Demo Gutachter  **ABMELDEN**

### TICKER BKS RHEINLAND-PFALZ

20.11.2020 - ADD Hinweise zur Durchführung von Atemschutz-  
Belastungsübungen  
16.11.2020 - LFKS - Online-Seminare im 4. Quartal 2020  
23.10.2020 - Anpassung Zutrittsregelungen zur LFKS an die aktuelle  
Situation  
Zu Ticker BKS RLP@

### MEINE MITGLIEDSCHAFTEN

Filter

☒ Alle

☐ Fachportale

☐ Organisationen

☐ Geschützte Räume

Organisation

DLRG

Große kreisangehörige Stadt Demostadt

Landkreis Bad Kreuznach

Landkreis Kaiserslautern

Landkreis Mayen-Koblenz

Landkreis Neuwied

Landkreis Vulkaneifel

LFKS

Stadt Neuwied


Verbandsgemeinde Unkel

1 2 3 nächste Seite » letzte Seite »

### LAGE RLP

Corona Warn- und Aktionsplan RLP  
Warn-, Gefahren- und Handlungs-

Warnkarte: alle Warnungen  
Letzte Aktualisierung: Di, 08. Dez, 15:15 Uhr



# 2 – ÜBERBLICK DER STRUKTUR

## Benutzerverwaltung

1. Registrierung, 2. Bestätigung E-Mail Adresse, 3. Freigabe durch Aufgabenträger
4. Einladung annehmen, 5. Im BKS-Portal.rlp einloggen ✓

**BKS-Portal.rlp**  
Portal für den Brand- und Katastrophenschutz

<https://benutzerverwaltung.bks-portal.rlp.de>

Sie sind im Begriff, sich für die Nutzung des BKS-Portals rlp zu registrieren.  
Unter dem folgendem Link finden Sie weitere Informationen, in welchen Fällen Sie ein Benutzerkonto für das BKS-Portal.rlp erstellen sollten: [Warum registrieren?](#)

Angaben zur Person

Anrede ☐ Herr ☐ Frau

Titel

Vorname \*

Nachname \*

Geburtsdatum (TT.MM.JJJJ) \*

E-Mail Adresse \*

Telefonnummer \*

Anschrift

Verwendung \*

Straße \*

Hausnummer \*

**BKS-Portal.rlp**  
Portal für den Brand- und Katastrophenschutz

Persönliche Daten

Mitgliedschaften  
Verwaltung Aufgabenträger  
BKS-Portal rlp  
Abmelden

Basisinformationen

Name: Herr Demo Mitglied  
Login E-Mail: ism+mitglied@uni-koblenz.de  
Geburtsdatum: 11.12.1976

Kontaktinformationen

E-Mail:	Beruflich	<input type="checkbox"/>	ism+mitglied@uni-koblenz.de	<input type="button" value="Freigabeeinstellungen"/>
Telefon:	Beruflich	<input type="checkbox"/>	+49 261 123456	<input type="button" value="Freigabeeinstellungen"/>
E-Mail:	Privat	<input type="checkbox"/>	ism+privat1@uni-koblenz.de	<input type="button" value="Freigabeeinstellungen"/>


- Selbstständige Registrierung: <https://benutzerverwaltung.bks-portal.rlp.de/registrierung>
- Pflege Kontaktinformationen (Freigabe für Aufgabenträger)
- Mitgliedschaftsverwaltung und Zugehörigkeit Einheit(en)
- Verwaltung Funktionen und Dienstgrade (individuell für jeden Aufgabenträger)
- Benachrichtigungen



# 2 – ÜBERBLICK DER STRUKTUR

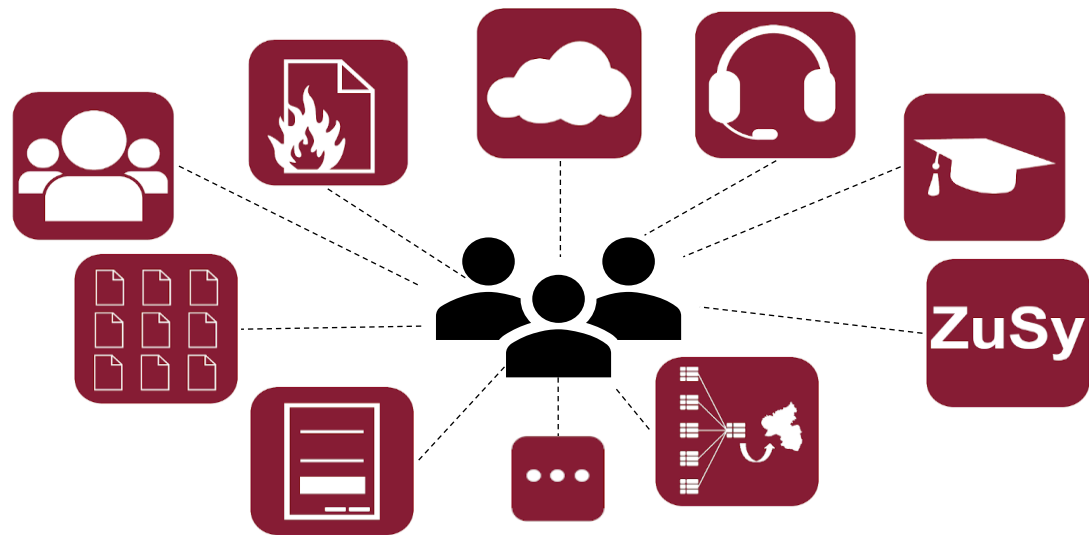
## Geschützte Räume: Interne Zusammenarbeit

Module /  
Seiten



The screenshot shows the BKS-Portal.rlp interface. At the top is the header with the logo, search bar, and navigation icons. Below the header is a menu bar with 'MENÜ' and 'HAUPTMENÜ'. The 'MENÜ' section is highlighted with a red box and contains the following items: LAGE ADD, ETB Unwetter, Lagemeldung LBKG, Dokumente, Hilfeleistungsersuchen GMLZ, Archiv ETB u. Lagemeldung Dokumente-Unwetterlage Bernd. The 'HAUPTMENÜ' section contains: STARTSEITE, BRANDSCHUTZ, KATASTROPHENSCHUTZ, RETTUNGSDIENST, and TECHNIK & FÖRDERUNG. The main content area shows a room titled 'ADD: Lage Hochwasser Ahr 2021' with a description: 'Dies ist ein sog. "Geschützter Raum" im BKS-Portal mit den Modulen: - Einsatztagebuch - Lagemeldung - Dokumentenablage'. The room is set to 'Eingeschränkt (Sichtbar nur für Mitglieder)'. On the right side, there are sections for 'RAUM ADMINISTRIEREN' (Menu bearbeiten, Module verwalten), 'ANSPRECHPARTNER' (Herr Bernd Dochow, +49 651 9494140 (Beruflich), Bernd.Dochow [at] add.rlp.de (Beruflich)), and 'LINKS' (Überregionale Unterstützung, Lebensbedrohliche Einsatzlage).

- Individuelle Einrichtung: Verschiedene Module / Funktionalität für Nutzungszweck
- Projekträume, Arbeitsgruppen, Funktionsträger, Themenräume, ...
- Zugang über Startseite oder Aufgabenträger (Organisationsbereich)



## 3 – Überblick der Portalmodule

# 3 – ÜBERBLICK DER PORTALMODULE

## Digitale Einsatzberichte

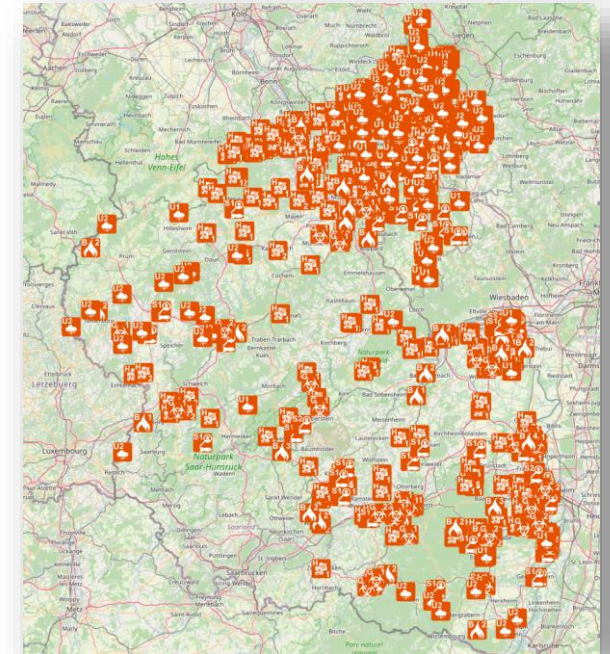
### Dokumentation

Datensatz	Feuerwache	Zeitpunkt der Alarmierung der ersten Einheit ▲	Einsatzstelle - Ortsteil
<b>Stammdatensatz</b> 17% Hauptbericht Nebenbericht	<b>Zugehörige</b> Einsatzberichte: Hauptberichte Nebenberichte ▼	29.03.2021 07:52	Neuendorf
<b>Stammdatensatz</b> 20% Hauptbericht Nebenbericht	<b>Zugehörige</b> Einsatzberichte: Hauptberichte Nebenberichte ▼	28.03.2021 20:25	Lützel
<b>Stammdatensatz</b> 16% Hauptbericht Nebenbericht	<b>Zugehörige</b> Einsatzberichte: Hauptberichte Nebenberichte ▼	28.03.2021 16:14	Vorstadt
<b>Stammdatensatz</b> 16% Hauptbericht Nebenbericht	<b>Zugehörige</b> Einsatzberichte: Hauptberichte Nebenberichte ▼	28.03.2021 10:49	Alflen
<b>Stammdatensatz</b> 17% Hauptbericht Nebenbericht	<b>Zugehörige</b> Einsatzberichte: Hauptberichte Nebenberichte ▼	28.03.2021 06:37	Rauental
<b>Stammdatensatz</b> 17% Hauptbericht Nebenbericht	<b>Zugehörige</b> Einsatzberichte: Hauptberichte Nebenberichte ▼	27.03.2021 16:09	Horchheimer-Hö...
<b>Stammdatensatz</b> 17% Hauptbericht Nebenbericht	<b>Zugehörige</b> Einsatzberichte: Hauptberichte Nebenberichte ▼	27.03.2021 13:57	Rauental

### Statistik



### Lage



# 3 – ÜBERBLICK DER PORTALMODULE

## Einsatzberichte: Berechtigungen

Portal -> Basisdaten



Weitere Informationen unter:

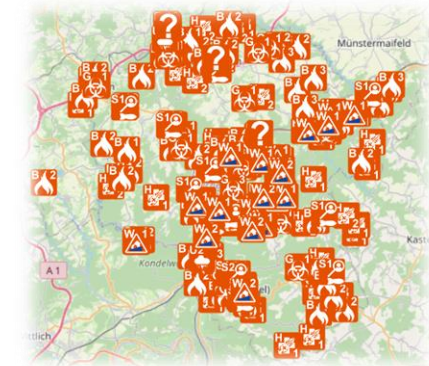
<https://bks-portal.rlp.de/benutzerhandbuch/module/einsatzberichte>



**Wehrführer**



**Wehrleiter**



**Brand- und  
Katastrophenschutzinspekteur**



# 3 – ÜBERBLICK DER PORTALMODULE

## Einsatzberichte: Funktionsaccounts Lagekarte



Ermöglichen datenschutzkonforme und gesicherte permanente Darstellung der Lagekarte.

- Accounts mit eingeschränkten Zugriffsrechten
- Nur Zugriff (ausschließlich) auf Lagekarte des zugehörigen Aufgabenträgers
- **Kann alle dortigen Einsätze auf Karte sehen**
- **Kann keine Einsatzberichte ansehen**



- Beantragung nur durch Wehrleiter / BKI / Sachbearbeiter über entsprechendes Formular möglich
- **Erinnerung + Einwilligung an Datenschutz bei Beantragung**

Persönliche Angaben:

Nachname

Vorname

E-Mail-Adresse

Funktion

Wehrleiter/in

Hiermit beantrage ich einen Funktionsaccount Lagekarte für folgenden Aufgabenträger:

Integrierte Leitstelle Koblenz

Bitte bestätigen Sie

Hiermit bestätige ich, dass ich die mir anvertrauten Zugänge nicht missbräuchlich verwenden und die Zugangsdaten nicht unbefugten Dritten zugänglich machen werde.

# 3 – ÜBERBLICK DER PORTALMODULE

## Lagemodul

### 1. Kurzfassung der Lagemeldung

#### Kurzfassung:

Starke Regenfälle am Abend führten zu Überschwemmungen.

### 2. Allgemeine Lage

#### Allgemeine Lagebeschreibung:

Allgemeine Lagebeschreibung, alles feucht

### 3. Schadensereignis/Gefahrenlage

#### Eingetretene Schäden:

Zehn Keller sind überflutet und müssen trockengelegt werden.

#### Ausfall von kritischer Infrastruktur: ja

#### Schadensobjekte:

Zehn Wohnhäuser betroffen. Davon zwei Mehrfamilienhäuser mit mehr als vier Parteien. Trafostation Schönborn

#### Schadenumfang:

Häuser sind unterspült und drohen einzustürzen.

#### Gefahren:

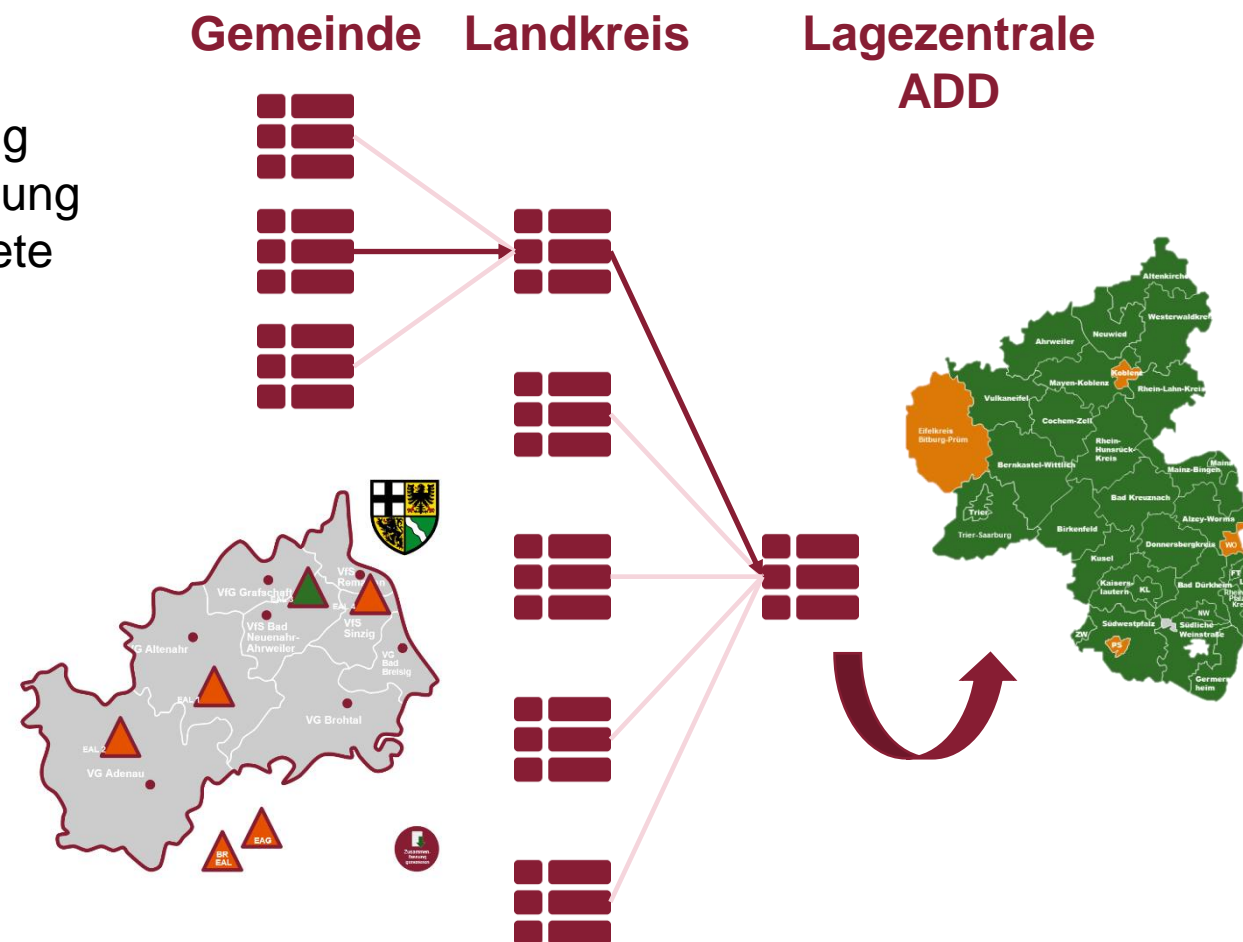
Brandgefahr durch austretendes Gas und Öl

### 4. Schadensabwehr/Gefahrenabwehr

Sind politisch-administrative Gremien aktiv?: ja

Sind operativ-taktische Führungseinrichtungen aktiv?: ja

- Strukturierte Lagemeldung
- Dokumentation Lageentwicklung
- Zusammenfassung für übergeordnete Ebene





# 3 – ÜBERBLICK DER PORTALMODULE







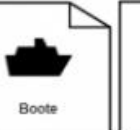











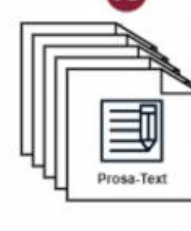




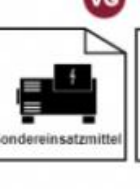
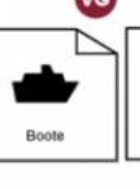


## Basisdaten

### BASISDATEN

Bereitstellungsräume  
Boote  
Fahrzeuge  
Funkgeräte  
Kontakte  
Objekte  
Personen  
Rettungskarten Forst  
Slip-Möglichkeiten  
Sondereinsatzmittel

Karte:



BKS-PORTAL.RLP KOMMUNAL BASIS & PROSA DATEN	LAND	 L LK VG	 L LK VG	 L LK VG	 L LK VG	 L LK VG	 L LK VG	 L LK VG	 L LK VG	 L LK VG
	LANDKREIS	 LK VG	 LK VG	 LK VG	 LK VG	 LK VG	 LK VG	 LK VG	 LK VG	 LK VG
	VERBANDSGEMEINDE	 VG	 VG	 VG	 VG	 VG	 VG	 VG	 VG	 VG

# 3 – ÜBERBLICK DER PORTALMODULE

## KatS-Plan und Basisdaten

Geschützter Raum



BKS-Portal.rlp KOMMUNAL BASIS & PROSA DATEN	BKS-Portal.rlp   KatS-Plan Rhein-Pfalz-Kreis								
	LAND								
	LANDKREIS								
VERBANDSGEMEINDE									

### KATS-PLAN RLP

#### KATS-PLAN RLP

##### Inhaltsverzeichnis

- 1 Allgemeines
- +2 KatS-Organisation, Alarmierung
- +3 Checklisten
- +4 Erreichbarkeiten-Verzeichnis
- +5 Warnung und Information der Bevölkerung
- +6 Einsatzkräfte und Einsatzmittel
- 8 Evakuierungsplanungen
- 9 Rechtsgrundlagen
- +10 Übersicht: Städte und Gemeinden mit Ortsteilen
- +11 Krankenhäuser/Kliniken
- +12 Heime
- +13 Schulen, Kindergärten, Turn- und Sporthallen

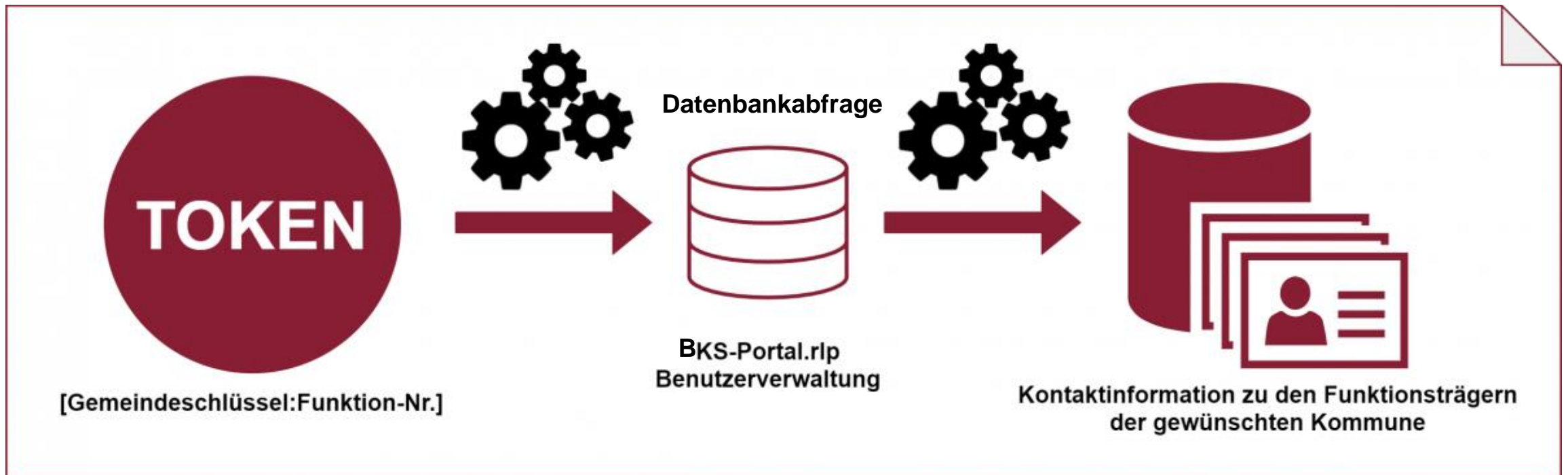
KatS-Plan Rheinland-Pfalz



# 3 – ÜBERBLICK DER PORTALMODULE

## KatS-Plan: Token

„**Token**“ sind automatisiert vorangelegte Datenbankabfragen als Werkzeug für KatS-Plan-Autoren zur automatisierten Kontakt-/Datenintegration in Katastrophenschutz-Pläne.



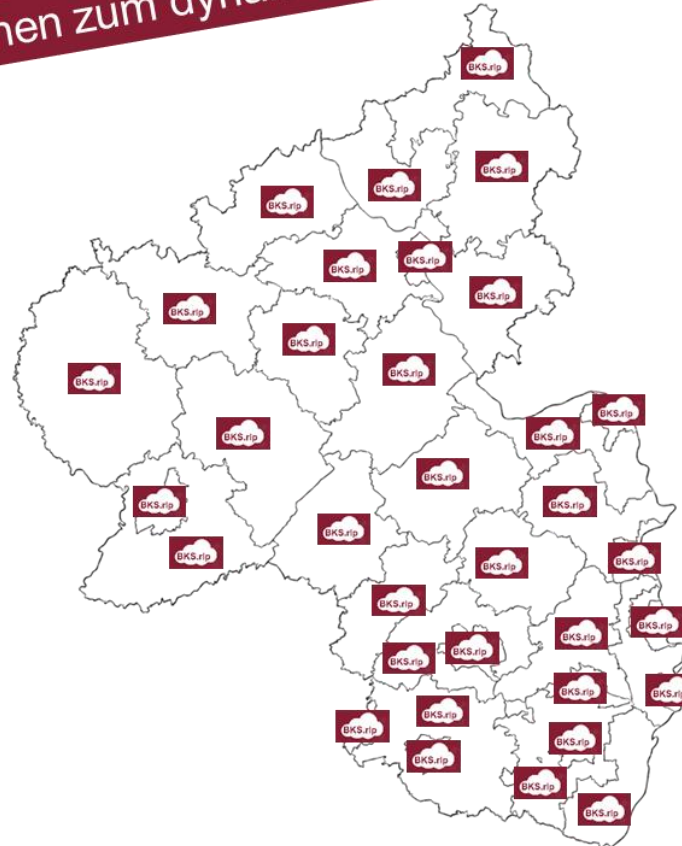


# 3 – ÜBERBLICK DER PORTALMODULE

## Dynamische Inhalte KatS-Plan



Vom statischen zum dynamischen KatS-Plan



# 3 – ÜBERBLICK DER PORTALMODULE

## Webform- / Musterformularsammlung

### AUS- UND FORTBILDUNG ORGANISATIONEN

#### MEINE AKTIONEN

- Abonnierte Inhalte
- Aktuelle Entwürfe
- Zur Genehmigung
- Alle Geschützten Räume
- Inhalte pro Aufgabenträger
- Geschützten Raum beantragen
- Raum / Orga. Bereich ändern
- Webkonferenzraum buchen
- Web-/Musterformulare**
- Abmelden

### Webformulare als nützliche Helfer im Arbeitsalltag

Auf dieser Seite werden Musterformulare für die Nutzer des BKS-Portal.rlp zur Verfügung gestellt. Die allen genutzt werden kann.


Das gewünschte Webformular ist nicht dabei oder Sie haben einen Änderungsvorschlag? Teilen Sie uns

### Webformular beantragen

Sie möchten ein Webformular in Ihrem geschütztem Raum oder Ihrer Organisation verwenden? Beantworten Sie "Webform" und geben Sie den Namen des gewünschten Musterformulars an.

### Webformulare editieren

<https://bks-portal.rlp.de/musterformulare>



Absender

Name der Behörde, Feuerwehr, Organisation \*

Name des Ansprechpartners \*

E-Mail-Adresse des Ansprechpartners \*

bks-admin@uni-koblenz.de

Telefonische Erreichbarkeit für Rückfragen \*

Straße und Hausnummer \*

PLZ und Ort \*

Angaben zur Wasserentnahme

Tag der geplanten Wasserentnahme \*

Tag ▼ Monat ▼ Jahr ▼

Dauer der geplanten Wasserentnahme

von \*

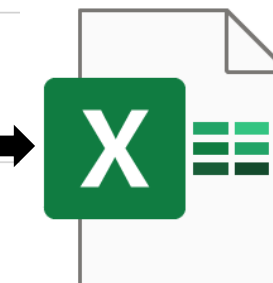
Stunde ▼ : Minute ▼

(Beginn)

bis voraussichtlich \*

Stunde ▼ : Minute ▼

(Ende)



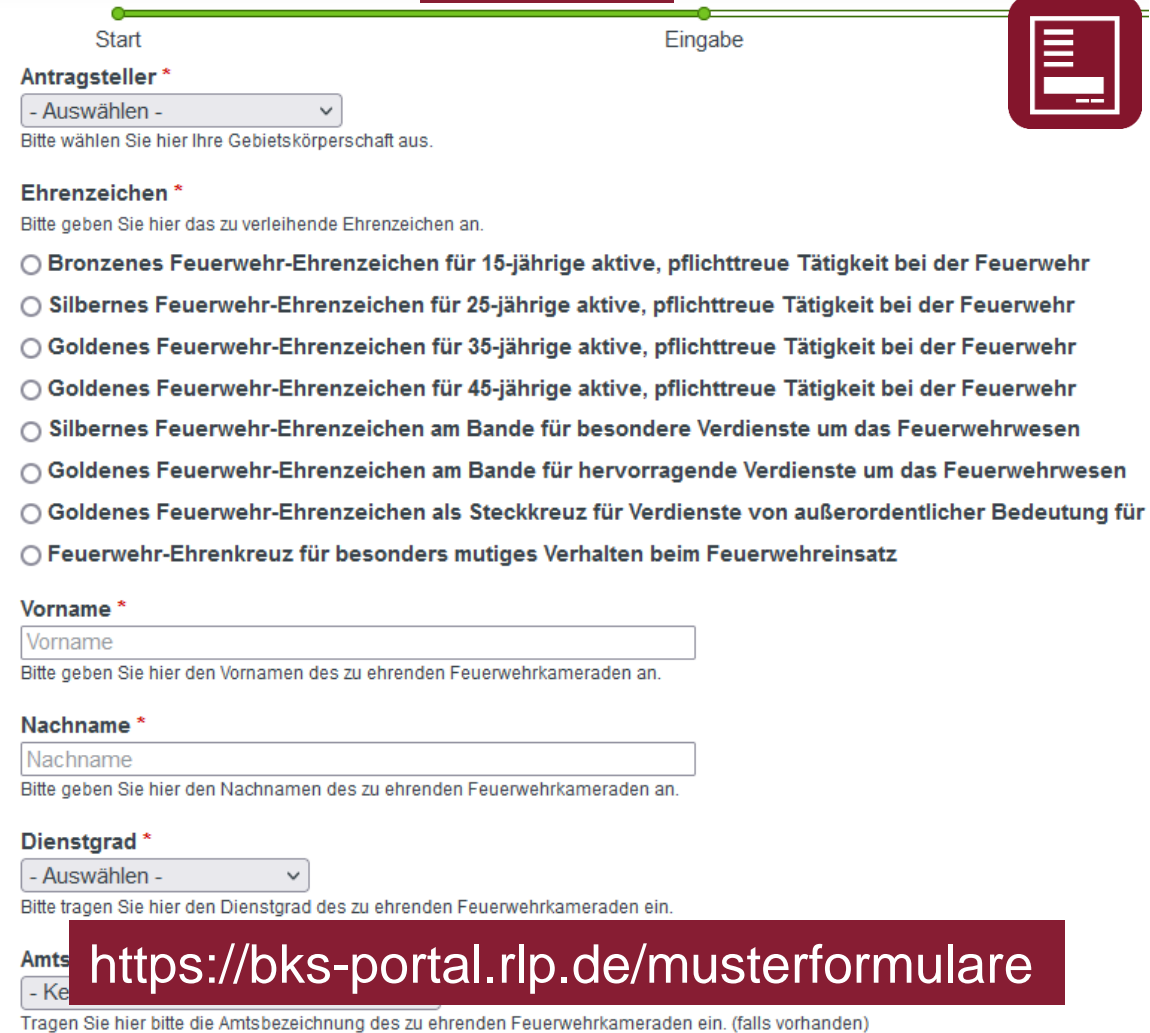
# 3 – ÜBERBLICK DER PORTALMODULE

## Webform- / Musterformularsammlung

Portal

Musterformularbeispiele:

- Feuerwehrehrenzeichen beantragen (s. rechts)
- Anzeige zur Wasserentnahme
- Verfügbarkeit / Termin finden
- Bedarfsmeldung / Änderungsmeldung KAB
- Feedback-Umfrage
- ...



The screenshot shows a web form titled 'Antragsteller' and 'Ehrenzeichen'. It includes a dropdown menu for 'Antragsteller', a list of radio button options for 'Ehrenzeichen', and input fields for 'Vorname' and 'Nachname'. A red box highlights the URL 'https://bks-portal.rlp.de/musterformulare'.

Start

Eingabe

**Antragsteller \***

- Auswählen -

Bitte wählen Sie hier Ihre Gebietskörperschaft aus.

**Ehrenzeichen \***

Bitte geben Sie hier das zu verleihende Ehrenzeichen an.

- ☐ Bronzenes Feuerwehr-Ehrenzeichen für 15-jährige aktive, pflichttreue Tätigkeit bei der Feuerwehr
- ☐ Silbernes Feuerwehr-Ehrenzeichen für 25-jährige aktive, pflichttreue Tätigkeit bei der Feuerwehr
- ☐ Goldenes Feuerwehr-Ehrenzeichen für 35-jährige aktive, pflichttreue Tätigkeit bei der Feuerwehr
- ☐ Goldenes Feuerwehr-Ehrenzeichen für 45-jährige aktive, pflichttreue Tätigkeit bei der Feuerwehr
- ☐ Silbernes Feuerwehr-Ehrenzeichen am Bande für besondere Verdienste um das Feuerwehrwesen
- ☐ Goldenes Feuerwehr-Ehrenzeichen am Bande für hervorragende Verdienste um das Feuerwehrwesen
- ☐ Goldenes Feuerwehr-Ehrenzeichen als Steckkreuz für Verdienste von außerordentlicher Bedeutung für
- ☐ Feuerwehr-Ehrenkreuz für besonders mutiges Verhalten beim Feuerwehreinsatz

**Vorname \***

Vorname

Bitte geben Sie hier den Vornamen des zu ehrenden Feuerwehrkameraden an.

**Nachname \***

Nachname

Bitte geben Sie hier den Nachnamen des zu ehrenden Feuerwehrkameraden an.

**Dienstgrad \***

- Auswählen -

Bitte tragen Sie hier den Dienstgrad des zu ehrenden Feuerwehrkameraden ein.

**Amts**

- Ke

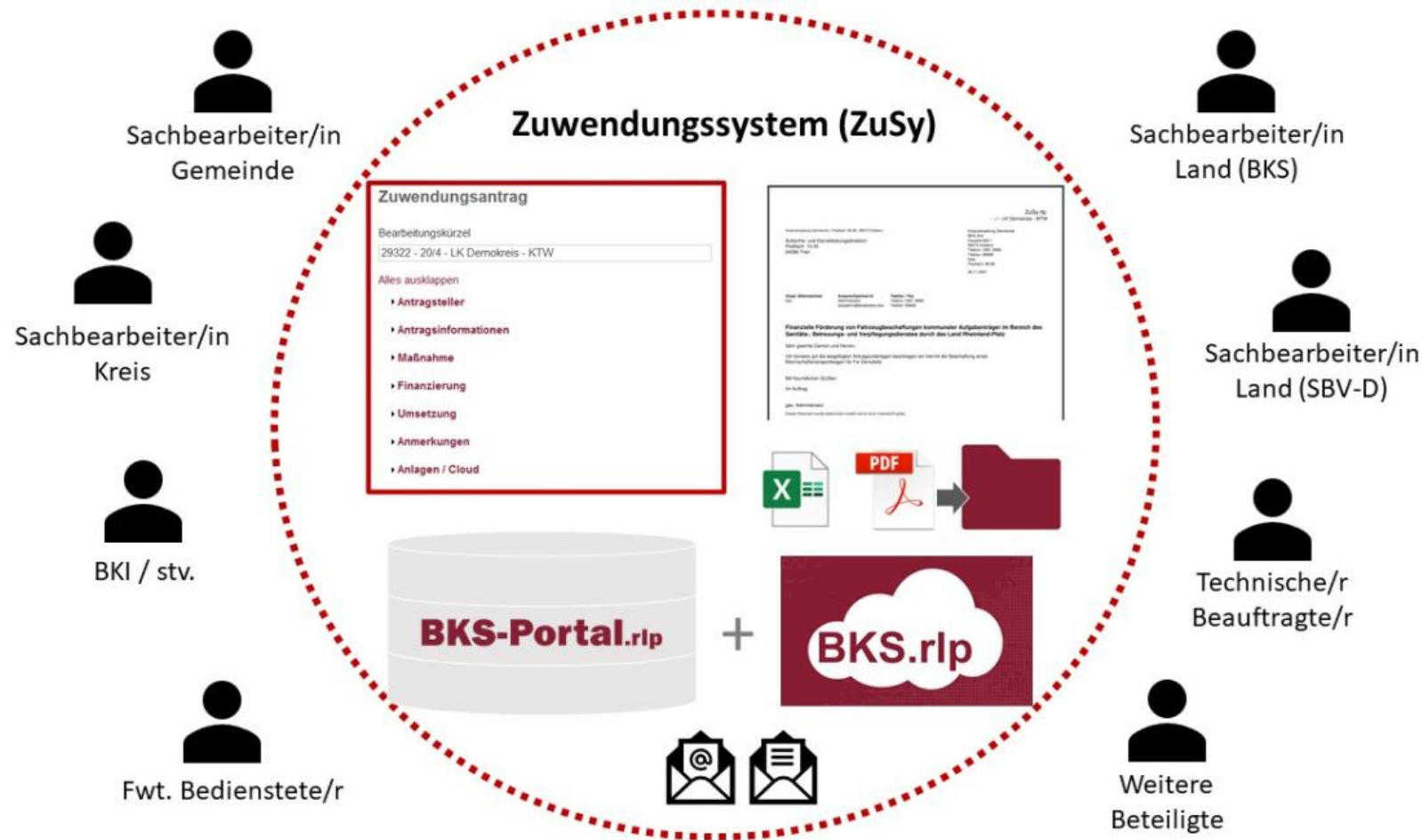
Tragen Sie hier bitte die Amtsbezeichnung des zu ehrenden Feuerwehrkameraden ein. (falls vorhanden)

<https://bks-portal.rlp.de/musterformulare>



# 3 – ÜBERBLICK DER PORTALMODULE

## ZuSy



27. Februar 2023

Antragstellung

Bearbeitung

Bewilligung

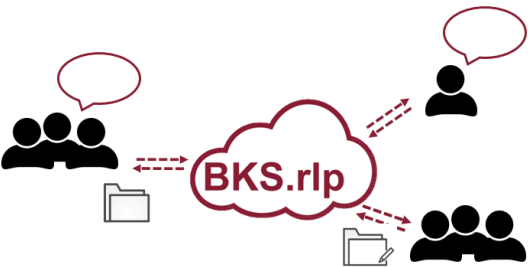
Mittelabruf- /  
Auszahlung

<https://bks-portal.rlp.de>




# 3 – ÜBERBLICK DER PORTALMODULE

## BKS.rlp Cloud (Nextcloud) – Dokumentencloud / Chat

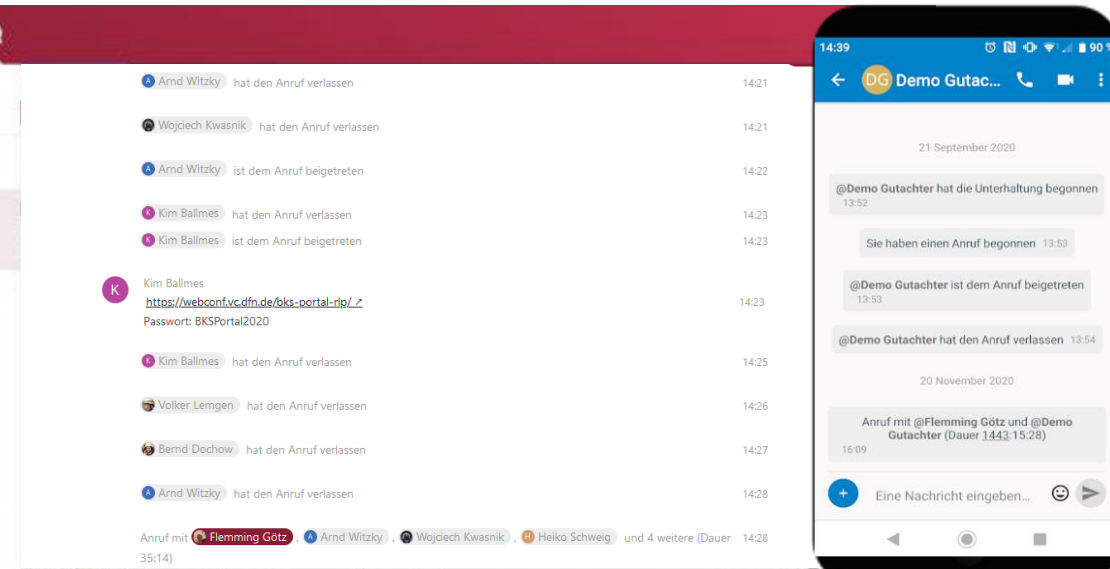


### Dokumenten- management

- Clients / mobile App
- Offline-Sync.
- Ordnerstrukturen
- Suche
- Feingranulares Berechtigungssystem



Bspw. Sync in ELW

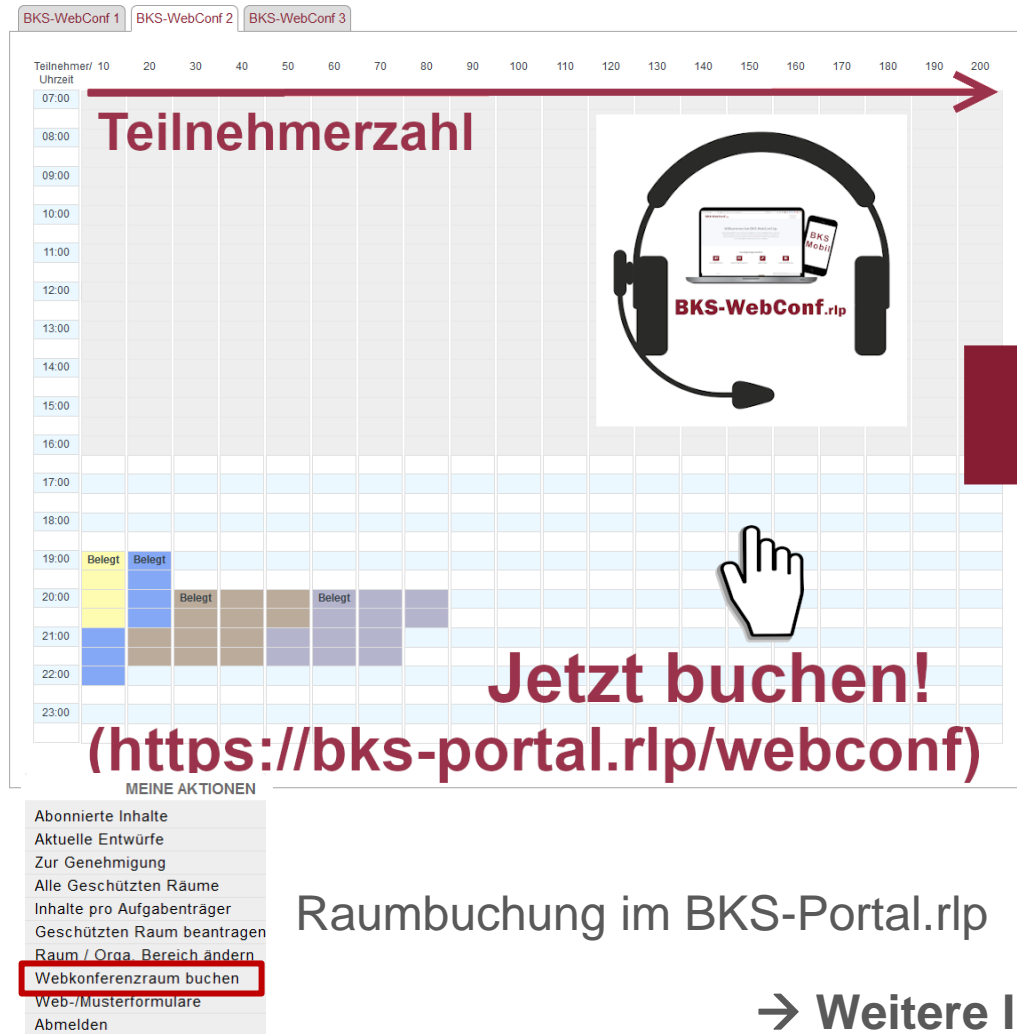


### Kommunikation

- Chat
- Audio- / Videokonferenzen (max. 4-6 Teilnehmer)
- Screensharing

# 3 – ÜBERBLICK DER PORTALMODULE

## WebConf (BigBlueButton) - Webkonferenzplattform



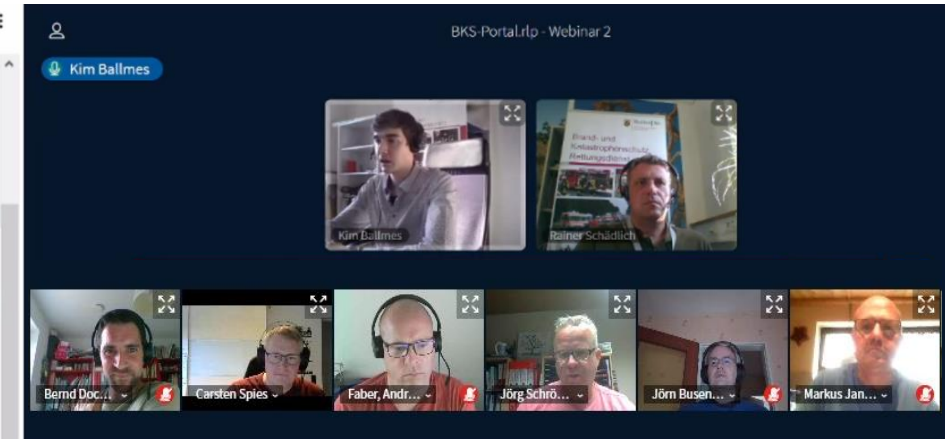
Raumbuchung im BKS-Portal.rlp

Öffentlicher Chat

background noise for others.

To join this meeting by phone, dial:  
0261-287-1341  
Then enter 27-380 as the conference PIN number.

**FI** **Flemming Götz** 18:57  
Hinweis: Dieses Webinar wird durch das BKS-Portal.rlp Team aufgezeichnet. Teilnehmende bitten wir, keine eigenen Aufzeichnungen anzufertigen (Foto, Audio, Video, etc.). Bildrechte und das Recht auf Weiterverbreitung verbleiben beim BKS-Portal.rlp Team. Die Teilnehmerliste (links) wird in der Aufzeichnung anonymisiert dargestellt.




### „BKS.rlp WebConf“ (BigBlueButton)

- Konferenzen mit bis zu 150 Teilnehmern
- Umfassende Moderationsfunktionen
- Folien teilen, Bildschirm zeigen, Videos zeigen, Umfragen, Chat, Multi-User Whiteboard, Gemeinsam Notizen schreiben

→ Weitere Informationen finden Sie im BKS-Portal.rlp Benutzerhandbuch

# 3 – ÜBERBLICK DER PORTALMODULE

## BKS.rlp Lernplattform (moodle) - Lernmanagementsystem




- Landesweit einheitliche Struktur für orts- und zeitunabhängigen Abruf
- Interaktive Lerninhalte können von Aufgabenträgern selbst gestaltet werden
- Digitale Prüfungen und Durchführungen von Unterweisungen
- Nutzung im Bereich der Kreis- und Standortausbildung sowie auf Landesebene



# 3 – ÜBERBLICK DER PORTALMODULE

## BKS Lernplattform: Interaktive Lerninhalte



ttform Deutsch (de) Dashboard / Kurse / Musterkurse Kreisausbildung / TM1 / 02 Rechtsgrundlagen / Lerneinheit Rechtsgrundlagen Beenden

### Lerneinheit Rechtsgrundlagen

Vorschaumodus

eTruppmann1: Rechtsgrundlagen 00:58

Berufsfeuerwehr  
Katastrophenschutz  
Ausbildung  
Feuerwehr  
Organisation  
GemO Rechte  
FwVO  
LBKG  
Aufgabenträger  
Dienstgrade Aufgaben  
Pflichten Werkfeuerwehr  
Brandgefahren Facheinheiten  
Funktionsabzeichen

2.1 Aufgaben/ Organisation/ Träger

2.2 Aufstellung der Feuerwehr

2.3 Ausbildungen der Feuerwehr

2.4 Rechtstellung von Feuerwehrangehörigen

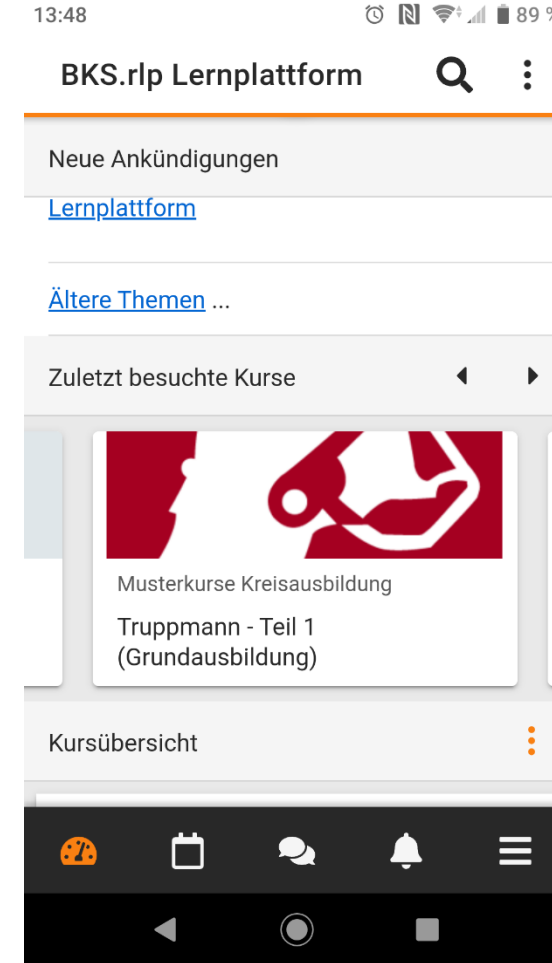

2.5 Straßenverkehrsordnung



# 3 – ÜBERBLICK DER PORTALMODULE

## BKS Lernplattform: Mobile App

- BKS.rlp Lernplattform immer dabei
- Lernen wann und wo es Dir passt
- Verfügbar für Android und iOS



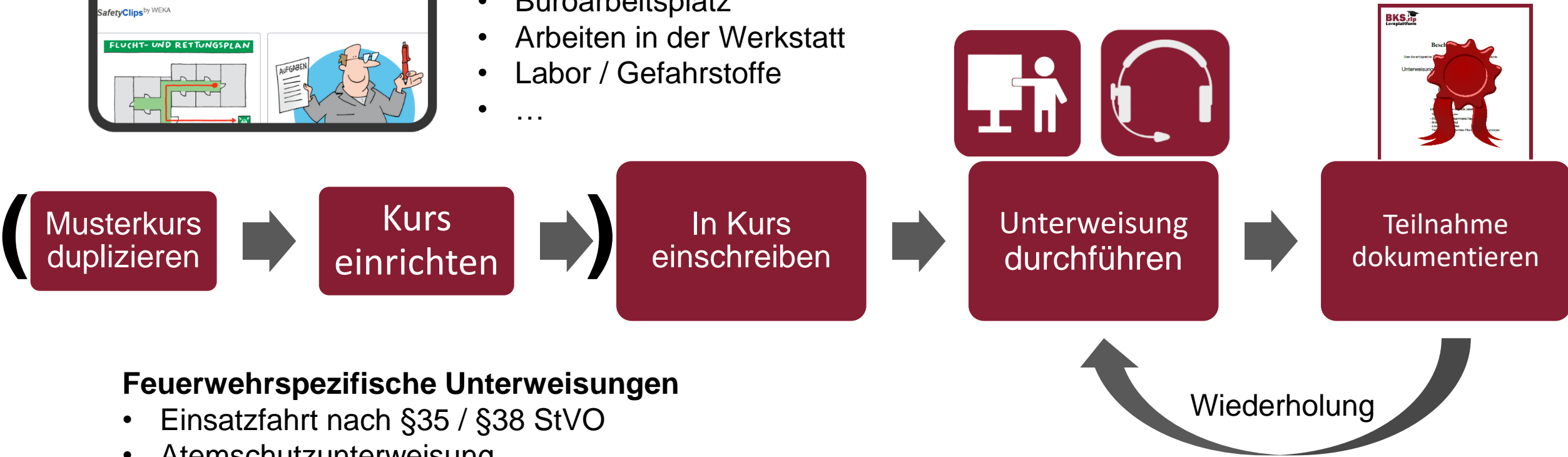
# 3 – ÜBERBLICK DER PORTALMODULE

## BKS.rlp Lernplattform: Unterweisungen



### Standardunterweisungen

- Büroarbeitsplatz
- Arbeiten in der Werkstatt
- Labor / Gefahrstoffe
- ...



### Feuerwehrspezifische Unterweisungen

- Einsatzfahrt nach §35 / §38 StVO
- Atemschutzunterweisung
- Retten und Sichern aus Höhen und Tiefen
- ...

# 3 – ÜBERBLICK DER PORTALMODULE

## Mediathek

Portal



**BKS-Portal.rlp**  
Portal für den Brand- und Katastrophenschutz

Suchbegriff

Administrator  **ABMELDEN**

**HAUPTMENÜ**

- START SEITE
- BRANDSCHUTZ
- KATASTROPHENSCHUTZ
- RETTUNGSDIENST
- TECHNIK & FÖRDERUNG
- AUS- UND FORTBILDUNG
- ORGANISATIONEN

**MEINE AKTIONEN**

- Abonnierte Inhalte
- Aktuelle Entwürfe
- Zur Genehmigung
- Alle Geschützten Räume
- Inhalte pro Aufgabenträger
- Geschützten Raum beantragen
- Raum / Orga. Bereich ändern
- Webkonferenzraum buchen
- Web-/Musterformulare
- Abmelden

**Mediathek**

Willkommen in der BKS-Portal.rlp Mediathek. Bitte melden Sie sich an, um alle Videos sehen zu können.  
Hier finden Sie alle Videos aus den verschiedenen Bereichen des Portals. Über die Kategorieauswahl unter "Suchen" können Sie die Liste nach einem Thema filtern oder die Sortierung anpassen (Default: Zuletzt veröffentlicht).

**Durchführung von Online-Seminaren**

03.12.2020 - 19.00 Uhr

LFKS Online-Seminar - Durchführung von Online-Seminaren

LFKS ONLINE-SEMINAR - DURCHFÜHRUNG VON ONLINE-SEMINAREN  
Aufzeichnung vom LFKS Online-Seminar am 03.12.2020 zum Thema "Durchführung von Online-Seminaren" mit Matthias Lemgen und Sarah Roulands.

Alle Videos

Suchen

**BKS-Portal.rlp**  
Portal für den Brand- und Katastrophenschutz

**WEB-SEMINAR**

Einsteigerworkshop zur Technik in Web-Seminaren


**ÜBUNGEN ZUM FÜHRUNGSVORGANG**

Teil 14 - B 2.05 Brand einer Trafostation

Übungen zum Führungsvorgang\_Video\_Teil 14

ÜBUNGEN ZUM FÜHRUNGSVORGANG\_VIDEO\_TEIL 14

<https://bks-portal.rlp.de/mediathek>





## 4 – Live Demo

### Grundlegende Prozesse

# 5 - HILFEN

## Benutzerhandbuch und Videoanleitungen

**BKS-Portal.rlp**  
Portal für den Brand- und Katastrophenschutz

Suchbegriff   

 **Rheinland-Pfalz**

MENÜ


**BENUTZERHANDBUCH**

- +Allg. Informationen
- Portal-Zugang
- +Benutzerverwaltung
- Portal - FAQ
- Portal - Fachportale
- +Portal - Orgaportale
- +Portal - Geschützte Räume
- +Portal Module
- +Cloud
- +WebConf
- Video-Anleitungen
- +Demobereiche
- FAQ Übersicht

Mediathek

Tech News

Web-Seminar-Anmeldung

Diesen Inhalt abonnieren |  12



<https://bks-portal.rlp.de/benutzerhandbuch>

**BENUTZERHANDBUCH**

**Das Online-Benutzerhandbuch des BKS-Portal.rlp**

Herzlich Willkommen auf den Seiten des Online-Benutzerhandbuchs des BKS-Portal.rlp!

Das Handbuch stellt umfassende Benutzeranleitungen zu den einzelnen Bereichen und Funktionalitäten des BKS-Portal.rlp bereit.

Administrator     **ABMELDEN**

- **A - Online-Handbuch / FAQ**
- **B - Individueller Support:** kontakt@bks-portal.rlp.de

<https://bks-portal.rlp.de/support>







# 6 - Fragen

# BKS-Portal.rlp

Portal für den Brand- und Katastrophenschutz



## WEBSEMINAR EINSTIEG IN DAS BKS-PORTAL.RLP

Vielen Dank für Ihr Interesse!



Rheinland-Pfalz

MINISTERIUM DES INNERN  
UND FÜR SPORT



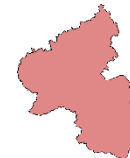
Rheinland-Pfalz

AUFSICHTS- UND  
DIENSTLEISTUNGSDIREKTION



Rheinland-Pfalz

FEUERWEHR- UND  
KATASTROPHENSCHUTZ-  
AKADEMIE



Kommunale  
Partner

